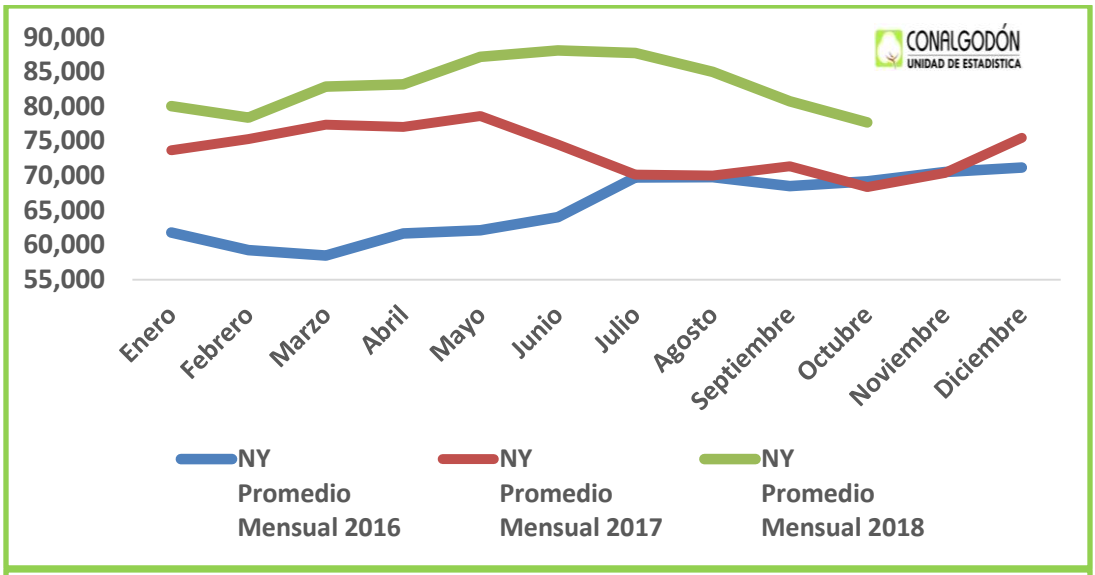
CONALGODÓN
UNIDAD DE ESTADÍSTICA
90,000
85,000
80,000
75,000
70,000
65,000
60,000
55,000
Enero
Febrero
Marzo
Abril
Mayo
Junio
Julio
Agosto
Septiembre
Octubre
Noviembre
Diciembre
NY Promedio Mensual 2016
NY Promedio Mensual 2017
NY Promedio Mensual 2018

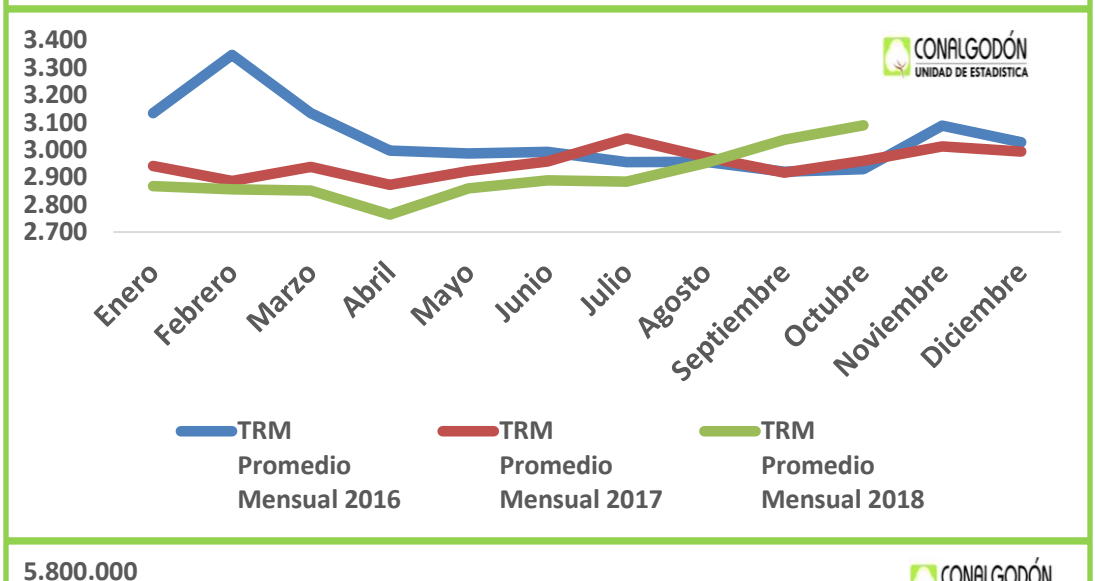
CONALGODÓN
UNIDAD DE ESTADÍSTICA
3.400
3.300
3.200
3.100
3.000
2.900
2.800
2.700
Enero
Febrero
Marzo
Abril
Mayo
Junio
Julio
Agosto
Septiembre
Octubre
Noviembre
Diciembre
TRM Promedio Mensual 2016
TRM Promedio Mensual 2017
TRM Promedio Mensual 2018

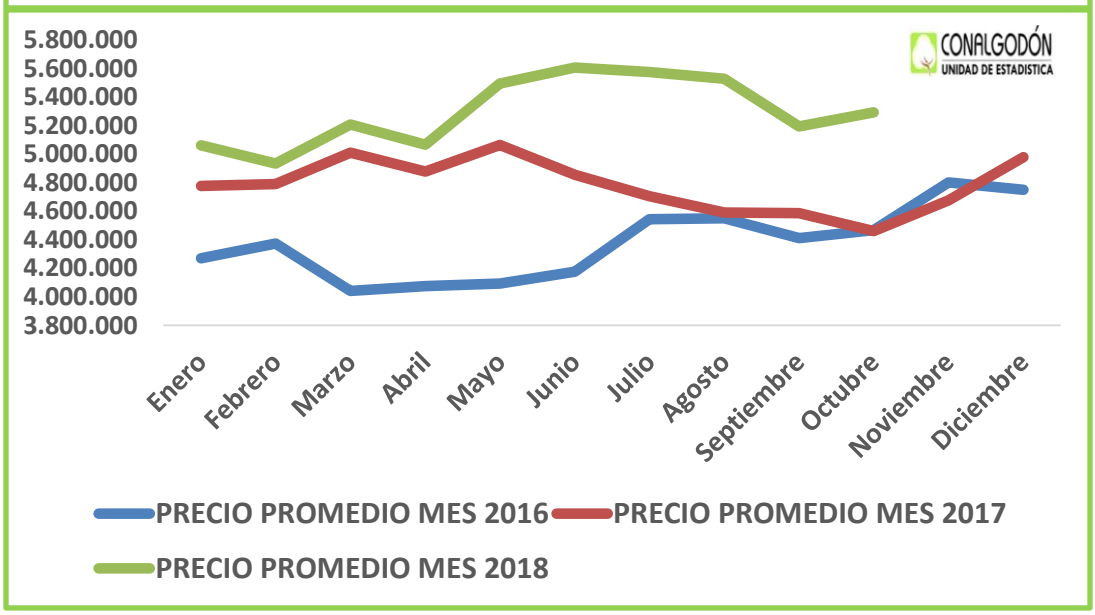
CONALGODÓN
UNIDAD DE ESTADÍSTICA
5.800.000
5.600.000
5.400.000
5.200.000
5.000.000
4.800.000
4.600.000
4.400.000
4.200.000
4.000.000
3.800.000
Enero
Febrero
Marzo
Abril
Mayo
Junio
Julio
Agosto
Septiembre
Octubre
Noviembre
Diciembre
PRECIO PROMEDIO MES 2016
PRECIO PROMEDIO MES 2017
PRECIO PROMEDIO MES 2018